



BUPATI TIMOR TENGAH SELATAN  
PROVINSI NUSA TENGGARA TIMUR

PERATURAN BUPATI TIMOR TENGAH SELATAN  
NOMOR 8 TAHUN 2020

TENTANG

TATA CARA PEMBAGIAN DAN PENETAPAN RINCIAN ALOKASI DANA DESA  
SETIAP DESA DI KABUPATEN TIMOR TENGAH SELATAN  
TAHUN ANGGARAN 2020

DENGAN RAHMAT TUHAN YANG MAHA ESA

BUPATI TIMOR TENGAH SELATAN,

- Menimbang : a. bahwa untuk melaksanakan ketentuan Pasal 96 ayat (5) Peraturan Pemerintah Nomor 43 Tahun 2014 tentang Peraturan Pelaksanaan Undang-Undang Nomor 6 Tahun 2014 tentang Desa, sebagaimana telah diubah dengan Peraturan Pemerintah Nomor 47 Tahun 2015 tentang Perubahan Atas Peraturan Pemerintah Nomor 43 Tahun 2014 tentang Peraturan Pelaksanaan Undang-Undang Nomor 6 Tahun 2014 tentang Desa, maka perlu menetapkan tata cara pembagian dan penetapan rincian Alokasi Dana Desa untuk setiap Desa di Kabupaten Timor Tengah Selatan;
- b. bahwa berdasarkan pertimbangan sebagaimana dimaksud dalam huruf a perlu membentuk Peraturan Bupati tentang Tata Cara Pembagian dan Penetapan Rincian Alokasi Dana Desa Setiap Desa di Kabupaten Timor Tengah Selatan Tahun Anggaran 2020;
- Mengingat : 1. Undang-Undang Nomor 69 Tahun 1958 tentang Pembentukan Daerah-daerah Tingkat II Dalam Wilayah Daerah-daerah Tingkat I Bali, Nusa Tenggara Barat dan Nusa Tenggara Timur (Lembaran Negara Republik Indonesia Tahun 1958 Nomor 122, Tambahan Lembaran Negara Republik Indonesia Nomor 1655);
2. Undang-Undang Nomor 6 Tahun 2014 tentang Desa (Lembaran Negara Republik Indonesia Tahun 2014 Nomor 7, Tambahan Lembaran Negara Republik Indonesia Nomor 5495);
3. Undang-Undang Nomor 23 Tahun 2014 tentang Pemerintahan Daerah (Lembaran Negara Republik Indonesia Tahun 2014 Nomor 244, Tambahan Lembaran Negara Republik Indonesia Nomor 5587) sebagaimana telah diubah beberapa kali, terakhir dengan Undang-Undang Nomor 9 Tahun 2015 tentang Perubahan Kedua Atas Undang-Undang Nomor 23 Tahun 2014 tentang Pemerintahan Daerah (Lembaran Negara Republik Indonesia Tahun 2015 Nomor 58, Tambahan Lembaran Negara Republik Indonesia Nomor 5679);

4. Peraturan Pemerintah Nomor 43 Tahun 2014 tentang Peraturan Pelaksanaan Undang-Undang Nomor 6 Tahun 2014 tentang Desa (Lembaran Negara Republik Indonesia Tahun 2014 Nomor 123, Tambahan Lembaran Negara Republik Indonesia Nomor 5539) sebagaimana telah diubah dengan Peraturan Pemerintah Nomor 47 Tahun 2015 tentang Perubahan Atas Peraturan Pemerintah Nomor 43 Tahun 2014 tentang Peraturan Pelaksanaan Undang-Undang Nomor 6 Tahun 2014 tentang Desa (Lembaran Negara Republik Indonesia Tahun 2015 Nomor 157, Tambahan Lembaran Negara Republik Indonesia Nomor 5717);
5. Peraturan Menteri Dalam Negeri Nomor 20 Tahun 2018 tentang Pengelolaan Keuangan Desa (Berita Negara Republik Indonesia Tahun 2018 Nomor 611);
6. Peraturan Menteri Keuangan Nomor 205 Tahun 2018 tentang Tata Pengelolaan Dana Desa (Berita Negara Republik Indonesia Tahun 2018 Nomor 1700);
7. Peraturan Daerah Kabupaten Timor Tengah Selatan Nomor 6 Tahun 2019 tentang Anggaran Pendapatan dan Belanja Daerah Tahun Anggaran 2020 (Lembaran Daerah Kabupaten Timor Tengah Selatan Tahun 2019 Nomor 7);
8. Peraturan Bupati Timor Tengah Selatan Nomor 63 Tahun 2019 tentang Penjabaran Anggaran Pendapatan dan Belanja Daerah Tahun Anggaran 2020 (Berita Daerah Kabupaten Timor Tengah Selatan Tahun 2019 Nomor 67).

#### MEMUTUSKAN:

Menetapkan : PERATURAN BUPATI TENTANG TATA CARA PEMBAGIAN DAN PENETAPAN RINCIAN ALOKASI DANA DESA SETIAP DESA DI KABUPATEN TIMOR TENGAH SELATAN TAHUN ANGGARAN 2020.

#### BAB I KETENTUAN UMUM

##### Pasal 1

Dalam Peraturan Bupati ini yang dimaksud dengan:

1. Bupati adalah Bupati Timor Tengah Selatan.
2. Kabupaten adalah Kabupaten Timor Tengah Selatan.
3. Desa adalah desa yang berada diwilayah Kabupaten Timor Tengah Selatan.
4. Alokasi Dana Desa adalah selanjutnya disingkat ADD, adalah dana perimbangan yang diterima kabupaten/kota dalam Anggaran Pendapatan dan Belanja Daerah kabupaten/kota setelah dikurangi Dana Alokasi Khusus.
5. Pemerintah Desa adalah Kepala Desa atau yang disebut dengan nama lain dibantu perangkat Desa sebagai unsur penyelenggara Pemerintahan Desa.
6. Jumlah Desa adalah jumlah Desa yang ditetapkan oleh Menteri Dalam Negeri.
7. Indeks Kesulitan Geografis, yang selanjutnya disingkat IKG, adalah angka yang mencerminkan tingkat kesulitan geografis suatu Desa berdasarkan variabel ketersediaan pelayanan dasar, kondisi infrastruktur, transportasi dan komunikasi.

8. Rekening Kas Umum Daerah yang selanjutnya disingkat RKUD adalah tempat penyimpanan uang daerah yang ditentukan oleh gubernur, bupati, atau walikota untuk menampung seluruh penerimaan daerah dan membayar seluruh pengeluaran daerah pada bank yang ditetapkan.
9. Rekening Kas Desa yang selanjutnya disingkat RKD adalah rekening tempat penyimpanan uang Pemerintah Desa yang menampung seluruh penerimaan Desa dan untuk membayar seluruh pengeluaran desa pada bank yang ditetapkan.
10. Anggaran Pendapatan dan Belanja Desa, yang selanjutnya disingkat APB Desa, adalah rencana keuangan tahunan Pemerintahan Desa.
11. Rekening Kas Umum Daerah yang selanjutnya disingkat RKUD adalah tempat penyimpanan uang daerah yang ditentukan oleh gubernur, bupati, atau walikota untuk menampung seluruh penerimaan daerah dan membayar seluruh pengeluaran daerah pada bank yang ditetapkan.
12. Rekening Kas Desa yang selanjutnya disingkat RKD adalah rekening tempat penyimpanan uang Pemerintah Desa yang menampung seluruh penerimaan Desa dan untuk membayar seluruh pengeluaran desa pada bank yang ditetapkan.

## BAB II PENETAPAN RINCIAN ALOKASI DANA DESA

### Pasal 2

Rincian Alokasi Dana Desa untuk setiap Desa di Kabupaten Timor Tengah Selatan Tahun Anggaran 2020, dialokasikan secara merata dan berkeadilan berdasarkan:

- a. alokasi dasar;
- b. alokasi Penghasilan Tetap; dan
- c. alokasi formula yang dihitung dengan memperhatikan jumlah penduduk, angka kemiskinan, luas wilayah, dan indeks kesulitan geografis setiap desa.

### Pasal 3

Alokasi dasar setiap desa sebagaimana dimaksud dalam Pasal 2 huruf a, alokasi Dasar sebesar 24,21% (dua puluh empat koma dua puluh satu per seratus) dari ADD Kabupaten dibagi secara merata kepada setiap Desa.

### Pasal 4

Alokasi dasar setiap desa sebagaimana dimaksud dalam Pasal 2 huruf b, alokasi Dasar sebesar 74,12% (tujuh puluh empat koma dua belas per seratus) dari ADD Kabupaten dibagi secara merata kepada setiap Desa dengan mempertimbangkan pembiayaan penghasilan tetap kepala Desa dan perangkat Desa sesuai tingkat perkembangan desa.

### Pasal 5

Alokasi formula sebagaimana dimaksud pada Pasal 2 huruf c, dihitung berdasarkan data jumlah penduduk, angka kemiskinan, luas wilayah, dan indeks kesulitan geografis yang bersumber dari kementerian yang berwenang dan/atau lembaga yang menyelenggarakan urusan pemerintahan di bidang statistik. 2

- b. Tahap II Kepala Desa mengajukan Surat Permohonan Penyaluran Dana dengan dilampiri:
    - 1. surat pengantar Camat; dan
    - 2. peraturan Desa tentang Laporan Pertanggungjawaban Realisasi Pelaksanaan APB Desa Tahun Anggaran sebelumnya;
  - c. Tahap III Kepala Desa mengajukan Surat Permohonan Penyaluran Dana dengan dilampiri:
    - 1. surat Pengantar Camat; dan
    - 2. laporan realisasi pelaksanaan APB Desa semester pertama.
- (5) Dalam rangka pengendalian dan pengawasan, dokumen sebagaimana dimaksud pada ayat (4) huruf a, huruf b dan huruf c, wajib disampaikan kepada Camat dengan melampirkan daftar hadir dan laporan realisasi kegiatan bulanan.
- (6) Perangkat Daerah yang membidangi Pemberdayaan Masyarakat Desa meneruskan berkas permohonan dari Desa dan lampirannya disertai Surat Permintaan Pembayaran (SPP) Penyaluran ADD kepada Perangkat Daerah yang membidangi Pengelolaan Keuangan Daerah.
- (7) Penyaluran ADD setiap tahap dilakukan paling lambat 14 (empat belas) hari kerja setelah SPP dan Surat Permohonan Penyaluran Dana diterima oleh bendahara umum daerah.

#### BAB IV PENGUNAAN ALOKASI DANA DESA

##### Pasal 9

- (1) ADD digunakan untuk membiayai kegiatan di bidang penyelenggaraan pemerintahan desa, pembinaan kemasyarakatan desa, pemberdayaan masyarakat desa dan pelaksanaan pembangunan desa.
- (2) ADD sebagaimana dimaksud pada ayat (1) diprioritaskan untuk penyelenggaraan pemerintahan desa dan pembinaan kemasyarakatan desa.
- (3) Penggunaan ADD pada bidang penyelenggaraan pemerintahan desa sebagaimana dimaksud pada ayat (2) diprioritaskan untuk memenuhi penghasilan tetap kepala desa dan perangkat desa.
- (4) Selain menerima penghasilan tetap sebagaimana dimaksud pada ayat (3) dianggarkan untuk pengeluaran tunjangan, penerimaan lain yang sah dan pembayaran jaminan sosial bagi kepala desa dan perangkat desa serta tunjangan BPD.
- (5) Sisa ADD setelah digunakan untuk memenuhi penghasilan tetap sebagaimana dimaksud pada ayat (2) digunakan untuk membiayai kegiatan penyelenggaraan pemerintahan desa lainnya dan pembinaan kemasyarakatan desa.

##### Pasal 10

Pelaksanaan kegiatan sesuai klasifikasi belanja yang dibiayai dari ADD berpedoman pada peraturan Bupati mengenai Pengelolaan Keuangan Desa.



BAB V  
SANKSI

Pasal 11

- (1) pengelolaan dan pemanfaatan ADD oleh desa yang tidak sesuai akan dikenakan sanksi ketentuan Peraturan Perundang-undangan.
- (1) Kriteria penetapan pemberian saksi sebagaimana dimaksud pada ayat (1) diatur lebih lanjut dengan Peraturan Bupati.


BAB VI  
KETENTUAN PENUTUP

Pasal 12

Peraturan Bupati ini mulai berlaku pada saat diundangkan.  
Agar setiap orang mengetahuinya, memerintahkan pengundangan Peraturan Bupati ini dengan menempatkannya dalam Berita Daerah Kabupaten Timor Tengah Selatan.


Ditetapkan di SoE  
pada tanggal 28 Januari 2020

BUPATI TIMOR TENGAH SELATAN,

  
E. P. TAHUN

Diundangkan di SoE  
pada tanggal 29 Januari 2020

SEKRETARIS DAERAH  
KABUPATEN TIMOR TENGAH SELATAN,

  
MARTHEN SELAN

BERITA DAERAH KABUPATEN TIMOR TENGAH SELATAN TAHUN 2020 NOMOR 8.

#### Pasal 6

Penghitungan alokasi formula setiap Desa sebagaimana dimaksud pada Pasal 5 dilakukan dengan menggunakan formula sebagai berikut:

- a. alokasi Berdasarkan Formula, ADD sebesar 1,67% (satu koma enam tujuh per seratus) dari ADD Kabupaten dibagi secara proporsional dengan memperhatikan jumlah penduduk, angka kemiskinan, luas wilayah, dan tingkat kesulitan geografis setiap Desa dengan rumus perhitungan:

$$AF \text{ Desa} = \frac{[(0,35 \times Z1) + (0,10 \times Z2) + (0,35 \times Z3) + (0,20 \times Z4)] \times (AF \text{ Kab})}{(AF \text{ Kab})}$$

Keterangan:

AF Desa = Alokasi Formula setiap Desa

Z1 = rasio jumlah penduduk setiap Desa terhadap total penduduk Desa kabupaten yang bersangkutan

Z2 = rasio jumlah penduduk miskin Desa setiap terhadap total penduduk miskin Desa kabupaten yang bersangkutan

Z3 = rasio luas wilayah Desa setiap terhadap luas wilayah Desa kabupaten yang bersangkutan

Z4 = rasio IKG setiap Desa terhadap total IKG Desa kabupaten yang bersangkutan

AF Kab = Alokasi Formula Kabupaten Timor Tengah Selatan

- b. Data jumlah penduduk, angka kemiskinan, luas wilayah, sebagaimana dimaksud pada huruf a bersumber dari kementerian yang berwenang dan/atau lembaga yang meneyeleggarakan urusan pemerintahan di bidang statistik.

#### Pasal 7

Penetapan Rincian Dana Desa untuk setiap Desa di Kabupaten Timor Tengah Selatan Tahun Anggaran 2019 sebagaimana tercantum dalam Lampiran I dan Lampiran II yang merupakan bagian tidak terpisahkan dari Peraturan Bupati ini.

### BAB III

#### PENYALURAN ALOKASI DANA DESA

#### Pasal 8

- (1) Penyaluran ADD dilakukan melalui pemindahbukuan dari RKUD ke RKD.
- (2) Pemindahbukuan dari RKUD ke RKD dilakukan paling lambat 7 (tujuh) hari kerja setelah persyaratan penyaluran telah dipenuhi.
- (3) Penyaluran ADD sebagaimana dimaksud pada ayat (1) dilakukan secara bertahap, dengan ketentuan sebagai berikut:
  - a. tahap I paling cepat bulan Januari dan paling lambat minggu keempat bulan Maret sebesar 40% (empat puluh persen);
  - b. tahap II paling cepat bulan April sebesar 40% (empat puluh persen); dan
  - c. tahap III paling cepat bulan Juli sebesar 20% (dua puluh persen).
- (4) Kepala Desa mengajukan permohonan penyaluran ADD kepada Bupati melalui Perangkat Daerah yang membidangi urusan Pemberdayaan Masyarakat Desa dengan tahapan sebagai berikut:
  - a. Tahap I Kepala Desa mengajukan Surat Permohonan Penyaluran Dana dengan dilampiri:
    1. surat pengantar Camat;
    2. berita acara verifikasi kelengkapan dokumen APB Desa Tahun Anggaran berjalan; dan
    3. Peraturan Desa tentang APB Desa Tahun Anggaran berjalan.

No.	Kecamatan	Nama Desa	Alokasi Dasar	Tingkat Perkembangan Desa	Dusun	Alokasi Siltap	Alokasi Formula														Pagu Alokasi Dana Desa per-Desa
							Jumlah Penduduk			Jumlah Penduduk Miskin			Luas Wilayah			IKG			Total Bobot	Alokasi Formula	
							Jumlah Penduduk	Rasio Jumlah Penduduk	Bobot	Jumlah Penduduk Miskin	Rasio Jumlah Penduduk Miskin	Bobot	Luas Wilayah	Rasio Luas Wilayah	Bobot	Indeks Kesultatan Geografis	Rasio Indeks Kesultatan Geografis	Bobot			
(1)	(2)	(3)	(4)	(5)	(6)	(7)	(8)	(9)	(10)	(11)	(12)	(13)	(14)	(15)	(16)	(17)	(18)	(19)	(20) = ((1) + (2) + (3) + (4) + (5) + (6) + (7) + (8) + (9) + (10) + (11) + (12) + (13) + (14) + (15) + (16) + (17) + (18) + (19))	(21) = ((20) - (1) - (2) - (3))	
46	Amanuban Tengah	Bone	71,400,000	Swadaya	2	198,317,000	144	0.001140919	0.0003993222	144	0.001140919	0.000114092	7.292146862	0.001870982	0.000654844	63.90513693	0.004577656	0.000915531	0.002083789	2,730,000	272,447,000
47	Amanuban Tengah	Maumum Niki-Niki	71,400,000	Swadaya	2	198,317,000	590	0.0046746	0.001663111	590	0.0046746	0.00046746	11.84973865	0.003040345	0.001064121	43.53958714	0.00311883	0.000623766	0.000791457	4,967,000	274,684,000
48	Amanuban Selatan	Pollo	71,400,000	Swakarya	4	264,042,000	663	0.005252983	0.001838544	663	0.005252983	0.000525298	17.3188488	0.004443582	0.001555254	31.78864878	0.002277086	0.000455417	0.0004374513	5,730,000	341,067,360
49	Amanuban Selatan	Oekiu	71,400,000	Swadaya	2	198,317,000	304	0.002408608	0.000843013	304	0.002408608	0.000240861	11.84973865	0.003040345	0.001064121	62.64276991	0.00448723	0.000897446	0.000304544	3,989,000	273,706,000
50	Amanuban Selatan	Oebelo	71,400,000	Swadaya	4	238,622,000	1386	0.010981349	0.003843472	1386	0.010981349	0.001098135	23.6994773	0.006080691	0.002128242	54.23399462	0.003884892	0.000776978	0.0007846827	10,279,000	320,301,000
51	Amanuban Selatan	Noemuke	71,400,000	Swadaya	4	238,622,000	1401	0.011100195	0.003885068	1401	0.011100195	0.001110019	23.6994773	0.006080691	0.002128242	45.42615666	0.003253969	0.000650794	0.000774123	10,184,000	320,206,000
52	Amanuban Selatan	Kluabaat	71,400,000	Swadaya	4	238,622,000	580	0.00459537	0.001608379	580	0.00459537	0.000459537	13.67277537	0.003508091	0.001227832	56.75076384	0.004065174	0.000813035	0.00108783	5,382,000	315,404,000
53	Amanuban Selatan	Linamnutu	71,400,000	Swadaya	4	238,622,000	653	0.005173753	0.001810813	653	0.005173753	0.000517375	15.49581208	0.003975836	0.001391543	57.17214812	0.004095358	0.000819072	0.000453803	5,946,000	315,968,000
54	Amanuban Selatan	Mlo	71,400,000	Swadaya	4	238,622,000	636	0.005039061	0.001763671	636	0.005039061	0.000503906	47.3989546	0.012161382	0.004256484	38.25152522	0.002740035	0.000548007	0.000702068	9,264,000	319,286,000
55	Amanuban Selatan	Betnun	71,400,000	Swadaya	3	218,469,000	475	0.003763449	0.001317207	475	0.003763449	0.000376345	11.84973865	0.003040345	0.001064121	61.31596612	0.004320274	0.000864055	0.0003621728	294,613,000	294,613,000
56	Amanuban Selatan	Bena	71,400,000	Swakarya	4	264,042,000	627	0.004967753	0.001738714	627	0.004967753	0.000496775	16.7125701	0.003274218	0.001145976	36.11996733	0.002587347	0.000517469	0.000389835	5,107,000	340,549,000
57	Amanuban Selatan	Eno Neten	71,400,000	Swadaya	2	198,317,000	409	0.003240528	0.001134185	409	0.003240528	0.000324053	29.16858745	0.007483927	0.002462425	61.7939177	0.004426245	0.000858285	0.0004962897	6,501,000	276,218,000
58	Amanuban Barat	Tublopo	71,400,000	Swadaya	4	238,622,000	514	0.004072448	0.001425357	514	0.004072448	0.000407245	13.39931986	0.003437929	0.001203275	35.12876663	0.002516346	0.000503269	0.000359146	4,636,000	314,658,000
59	Amanuban Barat	Nule	71,400,000	Swadaya	4	238,622,000	920	0.007289207	0.002551223	920	0.007289207	0.000728921	28.6399068	0.007348281	0.002571898	34.89813078	0.002499825	0.000499965	0.0006352007	8,321,000	318,343,000
60	Amanuban Barat	Nusa	71,400,000	Swadaya	4	238,622,000	696	0.005514444	0.001930055	696	0.005514444	0.000551444	13.67277537	0.003508091	0.001227832	41.31596612	0.002959547	0.000591909	0.0004301241	5,634,000	315,656,000
61	Amanuban Barat	Mnelaete	71,400,000	Swakarya	3	243,890,000	521	0.00412791	0.001444766	521	0.00412791	0.000412791	64.3677659	0.00887163	0.003110507	26.92981866	0.001929038	0.000385808	0.000533874	7,013,000	322,303,000
62	Amanuban Barat	Pusu	71,400,000	Swadaya	2	198,317,000	543	0.004302217	0.001505776	543	0.004302217	0.000430222	6.73676564	0.000604971	0.0002172845	44.29964576	0.003172845	0.000634569	0.0003175537	4,610,000	273,877,000
63	Amanuban Barat	Tubuhue	71,400,000	Swadaya	4	238,622,000	439	0.00347822	0.001217377	439	0.00347822	0.000347822	13.67277537	0.003508091	0.001227832	37.22929789	0.002666811	0.000533362	0.000326393	4,357,000	314,379,000
64	Amanuban Barat	Haumeni Baki	71,400,000	Swadaya	4	238,622,000	251	0.001988686	0.000696004	251	0.001988686	0.000198869	6.73677537	0.003508091	0.001227832	56.51144438	0.004048031	0.000809606	0.0002932347	3,841,000	313,863,000
65	Amanuban Barat	Nifukani	71,400,000	Swadaya	2	198,317,000	608	0.004817215	0.001686205	608	0.004817215	0.000481722	15.74061652	0.001943314	0.00068016	39.89593714	0.002858086	0.000571617	0.000419524	4,479,000	274,196,000
66	Amanuban Selatan	Oniasi	71,400,000	Swakarya	4	264,042,000	149	0.001180535	0.000413187	149	0.001180535	0.000118053	3.45539392	0.000884039	0.000309414	24.39596965	0.001475533	0.000349507	0.001190611	1,559,000	337,001,000
67	Amanuban Selatan	Nunle'u	71,400,000	Swadaya	4	238,622,000	872	0.006908901	0.002418115	872	0.006908901	0.000690899	8.89730398	0.002280259	0.000798091	58.79382299	0.004282009	0.000856402	0.000634398	6,240,000	316,262,000
68	Amanuban Selatan	Kokol	71,400,000	Swadaya	4	238,622,000	213	0.00168761	0.000590663	213	0.00168761	0.000168761	5.879293407	0.001508479	0.000527968	55.20195752	0.003954229	0.000790846	0.0002078236	2,722,000	312,744,000
69	Amanuban Selatan	Fenu	71,400,000	Swadaya	4	238,622,000	782	0.006195826	0.002168539	782	0.006195826	0.000619583	6.562932176	0.001683884	0.000589359	59.49908608	0.004262042	0.000852408	0.0002929889	5,541,000	315,563,000
70	Amanuban Selatan	Kuale'u	71,400,000	Swadaya	4	238,622,000	389	0.003082067	0.0010308207	389	0.003082067	0.000308207	0.00736699	0.002104854	0.0004279193	39.84582614	0.004279193	0.000855839	0.0002979468	3,903,000	313,925,000
71	Amanuban Selatan	Lanu	71,400,000	Swadaya	2	198,317,000	301	0.002384838	0.000834693	301	0.002384838	0.000238484	17.17364495	0.001840578	0.000644202	17.22452096	0.005101959	0.001020392	0.0002737771	3,586,000	273,303,000
72	Amanuban Selatan	Sunu	71,400,000	Swadaya	4	238,622,000	525	0.004159602	0.001455861	525	0.004159602	0.00041596	7.556487185	0.001938805	0.000678582	56.89442091	0.004075464	0.000835093	0.000365495	4,409,000	311,431,000
73	Amanuban Selatan	Anin	71,400,000	Swadaya	4	238,622,000	81	0.000641767	0.000246199	81	0.000641767	6.41767E-05	5.952214876	0.001527189	0.000534516	34.82872836	0.002494853	0.000498971	0.001322282	1,732,000	311,754,000
74	Amanuban Selatan	To'i	71,400,000	Swadaya	3	218,469,000	409	0.003240528	0.001134185	409	0.003240528	0.000324053	11.60362869	0.0029772	0.00104202	58.7300627	0.004206955	0.000841391	0.0003341648	4,377,000	294,246,000
75	Amanuban Selatan	Nifuleo	71,400,000	Swadaya	3	218,469,000	287	0.002273916	0.000795871	287	0.002273916	0.000227392	5.48734015	0.001407914	0.000495277	56.59696991	0.000405157	0.000810831	0.0002326863	3,048,000	292,917,000
76	Amanuban Selatan	Fatulunu	71,400,000	Swadaya	3	218,469,000	332	0.002630453	0.000920659	332	0.002630453	0.000263045	4.557591789	0.001169364	0.000409277	57.01272024	0.004084264	0.000816853	0.0002409834	3,157,000	293,026,000
77	Amanuban Selatan	Fee	71,400,000	Swadaya	2	198,317,000	222	0.001758917	0.000615621	222	0.001758917	0.000175892	6.386285004	0.001637109	0.000572988	57.46888956	0.004116614	0.000823323	0.0002187824	2,866,000	312,888,000
78	Amanuban Selatan	Neutnana	71,400,000	Swadaya	2	198,317,000	234	0.001853994	0.000648898	234	0.001853994	0.000185399	5.469110146	0.001403236	0.000491133	51.24409031	0.003670461	0.000734092	0.0002059522	2,698,000	272,415,000
79	Amanuban Utara	Lilo	71,400,000	Swadaya	2	198,317,000	399	0.003161297	0.001106454	399	0.003161297	0.000316123	6.233383231	0.00159933	0.000559765	60.79725263	0.004355032	0.000871006	0.000285356	3,738,000	273,455,000
80	Amanuban Utara	Fotilo	71,400,000	Swadaya	2	198,317,000	272	0.00215507	0.000754274	272	0.00215507	0.000215507	17.3188488	0.004443582	0.001555254	64.4546629	0.00461702	0.000923404	0.000448439	4,517,000	314,539,000
81	Amanuban Utara	Nasi	71,400,000	Swadaya	4	238,622,000	241	0.001909455	0.000668309	241	0.001909455	0.000190946	10.93822029	0.002806473	0.000982265	51.5548679	0.003692981	0.000738596	0.0002580117	3,380,000	313,402,000
82	Amanuban Utara	Snok	71,400,000	Swadaya	4	238,622,000	204	0.001616302	0.000565706	204	0.001616302	0.00016163	16.40733044	0.004209709	0.001473398	32.14595324	0.002302681	0.000460536	0.000266127	3,486,000	313,508,000
83	Amanuban Utara	Tumu	71,400,000	Swadaya	4	238,622,000	634	0.005023215	0.001758125	634	0.005023215	0.000502321	16.40733044	0.004209709	0.001473398	37.96891449	0.002719791	0.000543958	0.000277803	5,604,000	315,626,000
84	Amanuban Utara	Fatu Oni	71,400,000	Swadaya	4	238,622,000	370	0.002931529	0.001026035	370	0.002931529	0.000293153	9.15183577	0.00238727	0.000818555	54.24919064	0.003885981	0.000777196	0.0002914939	3,818,000	313,840,000
85	Amanuban Utara	Sono	71,400,000	Swadaya	4	238,622,000	74	0.000586306	0.000205207	74	0.000586306	5.86306E-05	16.40733044	0.004209709	0.001473398	51.7114039	0.003704194	0.000740839	0.000278075	3,246,000	31

No.	Kecamatan	Nama Desa	Alokasi Dasar	Tingkat Perkembangan Desa	Dusun	Alokasi Sitaip	Alokasi Formula														Pagu Alokasi Dana Desa per-Desa
							Jumlah Penduduk			Jumlah Penduduk Miskin			Luas Wilayah			IKG			Total Bobot	Alokasi Formula	
							Jumlah Penduduk	Rasio Jumlah Penduduk	Bobot	Jumlah Penduduk Miskin	Rasio Jumlah Penduduk Miskin	Bobot	Luas Wilayah	Rasio Luas Wilayah	Bobot	Indeks Kesultanan Geografis	Rasio Indeks Kesultanan Geografis	Bobot			
(1)	(2)	(3)	(4)	(5)	(6)	(7)	(8)	(9)	(10)	(11)	(12)	(13)	(14)	(15)	(16)	(17)	(18)	(19)	(20) = ((1) + (2) + (3) + (4) + (5) + (6) + (7) + (8) + (9) + (10) + (11) + (12) + (13) + (14) + (15) + (16) + (17) + (18) + (19))	(21)	(22) = (4) + (7) + (21)
110	Kuanfatu	Kusi Utara	71,400,000	Swadaya	2	198,317,000	499	0.003953603	0.001383761	499	0.003953603	0.00039536	14,792,27696	0.003795327	0.001328364	62,12502818	0.004450143	0.000890029	0.0003995754	5,237,000	274,954,000
111	Kuanfatu	Kelle Utara	71,400,000	Swadaya	2	198,317,000	345	0.002733453	0.000956708	345	0.002733453	0.000273345	7,766,25015	0.00199267	0.000697434	69,44504533	0.004974491	0.000994898	0.002922386	3,828,000	273,549,000
112	Kuanfatu	Noebeba	71,400,000	Swadaya	2	198,317,000	236	0.00186984	0.000654444	236	0.00186984	0.000186984	10,92507007	0.002803099	0.000981085	48,71976181	0.003489896	0.000697979	0.002520492	3,302,000	273,019,000
113	Kuanfatu	Oehan	71,400,000	Swadaya	2	198,317,000	224	0.001774763	0.000621167	224	0.001774763	0.000177476	13,52154776	0.00346929	0.001214251	52,58588823	0.003766835	0.000753367	0.002766262	3,624,000	273,341,000
114	Fatumnasi	Nenas	71,400,000	Swadaya	2	198,317,000	571	0.004524062	0.001583422	571	0.004524062	0.000452406	34,55135201	0.008865009	0.003102753	64,33761534	0.003175994	0.000635199	0.00517378	7,563,000	277,280,000
115	Fatumnasi	Fatumnasi	71,400,000	Swadaya	4	238,622,000	544	0.00431014	0.001508549	544	0.00431014	0.000431014	43,22420052	0.011090244	0.003881586	44,30448825	0.003173621	0.000634724	0.006455873	8,457,000	318,479,000
116	Fatumnasi	Nuapin	71,400,000	Swadaya	3	218,469,000	759	0.00613596	0.002104759	759	0.00613596	0.000613596	50,96299138	0.013075824	0.004576538	70,53071548	0.00505226	0.001010452	0.008293109	10,854,000	300,733,000
117	Fatumnasi	Kuanoel	71,400,000	Swadaya	2	198,317,000	440	0.003486143	0.001122015	440	0.003486143	0.000348614	34,856462	0.008943293	0.003130153	65,01767393	0.004657349	0.00093147	0.005630387	7,376,000	277,093,000
118	Fatumnasi	Mutis	71,400,000	Swadaya	2	198,317,000	365	0.002891914	0.001012117	365	0.002891914	0.000289191	6,466974087	0.001659263	0.000580742	75,67687291	0.00542089	0.001084178	0.002966281	3,886,000	273,603,000
119	Polen	Konbaki	71,400,000	Swadaya	3	218,469,000	392	0.003105836	0.001087043	392	0.003105836	0.000310584	6,380628504	0.001637109	0.000572988	57,50993928	0.004119129	0.000823826	0.00479444	3,661,000	293,530,000
120	Polen	Fatumnutu	71,400,000	Swadaya	3	218,469,000	286	0.002265993	0.000793097	286	0.002265993	0.000226599	10,93822029	0.002806473	0.000982265	35,72949467	0.002559377	0.000511875	0.002513838	3,293,000	293,162,000
121	Polen	Bijell	71,400,000	Swadaya	3	218,469,000	588	0.004658754	0.001630564	588	0.004658754	0.000465875	40,10680774	0.0102904	0.00360164	57,77049612	0.004138214	0.000827643	0.006525722	8,548,000	298,417,000
122	Polen	Lofi	71,400,000	Swadaya	2	198,317,000	344	0.00272553	0.000953935	344	0.00272553	0.000272553	42,84136281	0.010992018	0.003847206	47,47789704	0.003400939	0.00080188	0.005753882	7,537,000	277,254,000
123	Polen	Usaplmmasi	71,400,000	Swadaya	2	198,317,000	373	0.002955298	0.001034354	373	0.002955298	0.00029553	11,84973865	0.003040345	0.001064121	56,6637859	0.004059129	0.000811826	0.002505831	4,199,000	273,916,000
124	Polen	Mnesatbuk	71,400,000	Swadaya	4	238,622,000	377	0.00298699	0.001045447	377	0.00298699	0.000286494	31,96314252	0.002864941	0.000828545	63,1828106	0.004529513	0.000905183	0.00511427	6,699,000	316,721,000
125	Polen	Puna	71,400,000	Swadaya	3	218,469,000	124	0.000982458	0.00034386	124	0.000982458	9.82458E-05	6,47178034	0.001660496	0.000581174	28,68262799	0.002054595	0.00410919	0.001434199	1,879,000	291,748,000
126	Polen	Loeb	71,400,000	Swadaya	3	218,469,000	538	0.004262602	0.001491911	538	0.004262602	0.00042626	21,55020181	0.005529241	0.001935234	43,81473552	0.003138539	0.000627708	0.004481113	5,870,000	295,739,000
127	Polen	Oeinunuh	71,400,000	Swadaya	2	198,317,000	339	0.002685914	0.00094007	339	0.002685914	0.000268591	16,40733044	0.004209709	0.001473398	67,23169536	0.004815944	0.000963189	0.003645248	4,775,000	294,490,000
128	Polen	Belu	71,400,000	Swadaya	2	198,317,000	152	0.001204304	0.000412506	152	0.001204304	0.00012043	10,93822029	0.002806473	0.000982265	58,23471816	0.004171472	0.000834294	0.002358497	3,090,000	272,807,000
129	Polen	Sainoni	71,400,000	Swadaya	2	198,317,000	449	0.00355745	0.001254108	449	0.00355745	0.000355745	20,1911972	0.005462777	0.001911621	60,471146	0.00471146	0.000452292	0.004455117	5,836,000	275,553,000
130	Batu Putih	Benluta	71,400,000	Swadaya	3	218,469,000	423	0.003351451	0.001173008	423	0.003351451	0.000335145	7,292146862	0.001870982	0.000654844	40,90358732	0.002990008	0.000586002	0.002748998	3,601,000	293,470,000
131	Batu Putih	Boentuka	71,400,000	Swadaya	4	238,622,000	531	0.00420714	0.001472499	531	0.00420714	0.000420714	72,92146862	0.018709818	0.006548436	52,28336578	0.003745165	0.000749033	0.009190682	12,039,000	322,061,000
132	Batu Putih	Hane	71,400,000	Swadaya	4	238,622,000	1045	0.002879589	0.000949007	1045	0.002879589	0.000287959	42,84136281	0.010992018	0.003847206	37,23169536	0.002365502	0.0004731	0.008046122	10,540,000	320,562,000
133	Batu Putih	Cebobo	71,400,000	Swakarya	4	264,004,000	472	0.00373968	0.001308888	472	0.00373968	0.000373968	2,552251402	0.000654844	0.000229195	30,02610754	0.002150832	0.000401666	0.002342218	3,068,000	338,510,000
134	Batu Putih	Tupan	71,400,000	Swadaya	4	238,622,000	219	0.001735148	0.0005073802	219	0.001735148	0.000173515	10,02670193	0.0025726	0.00090041	67,2175371	0.003529437	0.000758887	0.002387114	3,127,000	313,149,000
135	Batu Putih	Tuskole	71,400,000	Swadaya	2	198,317,000	332	0.002630453	0.000920659	332	0.002630453	0.000263045	29,16858745	0.007483927	0.002619374	59,93713621	0.00429342	0.000858684	0.004661762	6,107,000	275,824,000
136	Batu Putih	Oehela	71,400,000	Swadaya	2	198,317,000	275	0.002178839	0.000762594	275	0.002178839	0.000217884	6,380628504	0.001637109	0.000572988	63,05493689	0.004516754	0.000903351	0.002456817	3,218,000	272,955,000
137	Bokang	Nano	71,400,000	Swadaya	4	238,622,000	685	0.00542729	0.001899552	685	0.00542729	0.000542729	12,62452925	0.001133698	0.00133698	61,4521304	0.004401942	0.000808388	0.004563667	5,838,000	315,860,000
138	Bokang	Nano	71,400,000	Swadaya	3	218,469,000	373	0.002955298	0.001034354	373	0.002955298	0.00029553	7,292146862	0.001870982	0.000654844	63,04012782	0.004515694	0.000931399	0.002887667	3,783,000	293,652,000
139	Bokang	Bokang	71,400,000	Swakarya	4	264,004,000	288	0.002281839	0.000798644	288	0.002281839	0.000228184	15,41377543	0.003954788	0.001384176	36,43599987	0.002609957	0.000521991	0.002932995	3,842,000	299,284,000
140	Bokang	Baus	71,400,000	Swadaya	4	238,622,000	396	0.003137528	0.001098135	396	0.003137528	0.000313753	19,71614208	0.005058667	0.001770533	62,89105719	0.004505015	0.000901003	0.004083424	5,349,000	315,371,000
141	Bokang	Meusin	71,400,000	Swadaya	2	198,317,000	385	0.003050375	0.001067631	385	0.003050375	0.000305037	3,31964917	0.000851737	0.000298108	62,04212183	0.00444204	0.000888841	0.002559617	3,353,000	273,070,000
142	Bokang	Leonmeni	71,400,000	Swadaya	4	238,622,000	414	0.003280143	0.00114805	414	0.003280143	0.000328014	5,469110146	0.00403236	0.000491133	71,24048094	0.005103102	0.00102062	0.002987818	3,914,000	313,936,000
143	Bokang	Fatu Marufui	71,400,000	Swadaya	2	198,317,000	419	0.003319759	0.001161915	419	0.003319759	0.000331976	2,149468176	0.0005515	0.000193025	64,16492865	0.004596265	0.000919253	0.002606169	3,414,000	273,131,000
144	Tolanas	Tolanas	71,400,000	Swadaya	4	238,622,000	565	0.004476524	0.001566783	565	0.004476524	0.000447652	6,298591852	0.001616061	0.000556521	40,0622472	0.002869596	0.000793919	0.00153976	4,132,000	314,154,000
145	Tolanas	Sikinu	71,400,000	Swadaya	4	238,622,000	259	0.00205207	0.000718225	259	0.00205207	0.000205207	16,40733044	0.004209709	0.001473398	14,54420466	0.002975897	0.000595179	0.002992009	3,919,000	313,941,000
146	Tolanas	Oeleu	71,400,000	Swadaya	4	238,622,000	165	0.001307303	0.000457556	165	0.001307303	0.00013073	4,73989645	0.001216138	0.000425648	58,91110242	0.004219923	0.000843985	0.00185792	2,434,000	312,456,000
147	Tolanas	Sanbet	71,400,000	Swadaya	4	238,622,000	710	0.005625366	0.001968878	710	0.005625366	0.000562537	15,49581208	0.003975836	0.001391543	40,94617241	0.004365699	0.00087314	0.004796097	6,283,000	316,305,000
148	Tolanas	Bokong	71,400,000	Swadaya	2	198,317,000	279	0.002210531	0.000773686	279	0.002210531	0.000221053	3,65271473	0.000991795	0.000328018	54,06298858	0.003872643	0.000774529	0.002097286	2,747,000	272,464,000
149	Tolanas	Tuataum	71,400,000	Swadaya	4	238,622,000	565	0.004476524	0.001566783	565	0.004476524	0.000447652	10,02670193	0.0025726	0.00090041	58,52045496	0.00419194	0.000838388	0.003753234	4,917,000	314,939,000
150	Tolanas	L																			



No.	Kecamatan	Nama Desa	Alokasi Dasar	Tingkat Perkembangan Desa	Dusun	Alokasi Siltap	Alokasi Formula														Pagu Alokasi Dana Desa per-Desa
							Jumlah Penduduk			Jumlah Penduduk Miskin			Luas Wilayah			IKG			Total Bobot	Alokasi Formula	
							Jumlah Penduduk	Rasio Jumlah Penduduk	Bobot	Jumlah Penduduk Miskin	Rasio Jumlah Penduduk Miskin	Bobot	Luas Wilayah	Rasio Luas Wilayah	Bobot	Indeks Kesulitan Geografis	Rasio Indeks Kesulitan Geografis	Bobot			
(1)	(2)	(3)	(4)	(5)	(6)	(7)	(8)	(9)	(10)	(11)	(12)	(13)	(14)	(15)	(16)	(17)	(18)	(19)	(20) = (13) + (16) + (19)	(21)	(22) = (8) + (21) + (23)
174	Kolbano	Oeleu	71,400,000	Swadaya	4	238,622,000	871	0.006900978	0.002415342	871	0.006900978	0.006900978	21,87644059	0.005612945	0.001964531	38,33729874	0.002746179	0.000549236	0.005619207	7,361,000	317,383,000
175	Kolbano	Se'i	71,400,000	Swadaya	3	218,469,000	365	0.002891914	0.00101217	365	0.002891914	0.0002891914	21,87644059	0.005612945	0.001964531	40,29121392	0.002886142	0.000577228	0.002886142	5,034,000	294,903,000
176	Kolbano	Nununamat	71,400,000	Swadaya	4	238,622,000	1158	0.009174893	0.003211213	1158	0.009174893	0.0009174893	21,87644059	0.005612945	0.001964531	42,57728169	0.003049898	0.00060998	0.006703213	8,781,000	318,803,000
177	Kolbano	Pana	71,400,000	Swadaya	3	218,469,000	406	0.003216759	0.001125866	406	0.003216759	0.0003216759	20,05340387	0.0051457	0.00180082	44,53109851	0.003189854	0.000637971	0.003886332	5,091,000	294,960,000
178	Kolbano	Haunobenak	71,400,000	Swadaya	2	198,317,000	586	0.004642908	0.001625018	586	0.004642908	0.0004642908	13,67277537	0.003508091	0.001227832	52,61776003	0.003769118	0.000753824	0.004070964	5,333,000	275,050,000
179	Kolbano	Ofu	71,400,000	Swadaya	4	238,622,000	474	0.003755526	0.001314434	474	0.003755526	0.000375553	16,40733044	0.004209709	0.001473398	43,85947923	0.003141744	0.000628349	0.003791374	4,967,000	314,969,000
180	Kolbano	Spaha	71,400,000	Swadaya	2	198,317,000	168	0.001331073	0.000465875	168	0.001331073	0.0001331073	1,166518084	0.000299299	0.000104755	59,95032486	0.004294558	0.000858912	0.001562649	2,047,000	271,764,000
181	Kotolin	Kotolin	71,400,000	Swadaya	4	238,622,000	1352	0.010711965	0.003749188	1352	0.010711965	0.001071197	8,659424398	0.002221791	0.000777627	54,40297164	0.003896996	0.000779399	0.006377411	8,354,000	318,376,000
182	Kotolin	Nunbena	71,400,000	Swadaya	3	218,469,000	459	0.003636681	0.001272838	459	0.003636681	0.000363668	17,747906041	0.001987918	0.000695771	63,63616884	0.004558389	0.000911678	0.003243955	4,249,000	294,118,000
183	Kotolin	Fatutu	71,400,000	Swadaya	3	218,469,000	945	0.007487284	0.002620549	945	0.007487284	0.000748728	14,58429372	0.003741964	0.001309687	56,14480215	0.004100946	0.000820189	0.006499154	7,204,000	297,073,000
184	Kotolin	Hoibet	71,400,000	Swadaya	3	218,469,000	549	0.004349755	0.001522414	549	0.004349755	0.000434976	9,115183577	0.002338727	0.000818555	40,3317157	0.002890919	0.000577804	0.003537348	4,393,000	294,262,000
185	Kotolin	Nualunat	71,400,000	Swadaya	3	218,469,000	834	0.006607825	0.002312739	834	0.006607825	0.000660782	8,513581461	0.002184371	0.000764533	56,72417644	0.004063269	0.000812654	0.005057005	5,961,000	295,830,000
186	Kotolin	Binenok	71,400,000	Swadaya	2	198,317,000	668	0.005292598	0.001852409	668	0.005292598	0.0005292598	4,10183261	0.001052427	0.00036835	63,26180245	0.004531573	0.000906315	0.003656333	4,790,000	274,507,000
187	Kotolin	Panite	71,400,000	Swadaya	2	198,317,000	455	0.003604988	0.001261746	455	0.003604988	0.000360499	7,292146862	0.001870982	0.000654844	63,2418758	0.004530145	0.000906209	0.003183117	4,170,000	273,887,000
188	Kotolin	O'obibi	71,400,000	Swadaya	2	198,317,000	704	0.005577828	0.00195224	704	0.005577828	0.000557783	7,292146862	0.001870982	0.000654844	56,14480215	0.004210767	0.000640353	0.003929222	5,199,000	274,916,000
189	Kualin	Kualin	71,400,000	Swadaya	4	238,622,000	905	0.007170361	0.002509627	905	0.007170361	0.000717036	30,53586498	0.007834736	0.002742158	36,2858537	0.002599139	0.000519828	0.006488648	8,500,000	318,522,000
190	Kualin	Oni	71,400,000	Swadaya	2	198,317,000	738	0.005847212	0.002046524	738	0.005847212	0.000584721	19,47536784	0.00499689	0.001748912	38,14409061	0.000546668	0.000492625	0.004926625	6,454,000	276,171,000
191	Kualin	Nunusunu	71,400,000	Swadaya	4	238,622,000	1736	0.013754417	0.004814046	1736	0.013754417	0.001375442	31,90314252	0.008185546	0.002864941	39,88137147	0.002856784	0.000571357	0.009625785	12,609,000	322,631,000
192	Kualin	Tuapakas	71,400,000	Swadaya	4	238,622,000	662	0.00524506	0.001835771	662	0.00524506	0.000524506	3,732725267	0.009588782	0.003356074	36,96297272	0.002647685	0.000529537	0.006245888	8,182,000	318,204,000
193	Kualin	Toineke	71,400,000	Swadaya	4	238,622,000	1030	0.008160743	0.00285626	1030	0.008160743	0.000816074	24,61099566	0.006314563	0.002210097	52,10485507	0.003732378	0.000674676	0.006628907	8,684,000	318,706,000
194	Kualin	Tuafanu	71,400,000	Swadaya	4	238,622,000	1331	0.010545581	0.003690953	1331	0.010545581	0.001054558	32,81466088	0.008419418	0.002946796	39,07719519	0.00279918	0.000559836	0.008252144	10,810,000	320,832,000
195	Kualin	Kiufatu	71,400,000	Swadaya	4	238,622,000	1606	0.01272442	0.004453547	1606	0.01272442	0.001272442	35,54921595	0.009121036	0.003192363	54,75567991	0.003922262	0.000784452	0.009702804	12,710,000	322,732,000
196	Kualin	Oernaman	71,400,000	Swadaya	2	198,317,000	610	0.004833061	0.001691571	610	0.004833061	0.000483306	6,047146178	0.001551546	0.000543041	55,31552808	0.003962365	0.000792473	0.003510392	4,598,000	274,315,000
197	Mollo Barat	Besana	71,400,000	Swadaya	4	238,622,000	808	0.006401825	0.002240639	808	0.006401825	0.000640183	44,20864035	0.01342827	0.003969989	53,99390837	0.003867694	0.000773539	0.00672435	9,988,000	320,010,000
198	Mollo Barat	Fatukoko	71,400,000	Swadaya	4	238,622,000	380	0.00301076	0.001053766	380	0.00301076	0.000301076	32,81466088	0.008419418	0.002946796	41,02918906	0.0002957701	0.00059154	0.004893178	6,410,000	315,432,000
199	Mollo Barat	Koa	71,400,000	Swadaya	2	198,317,000	575	0.004555755	0.001594514	575	0.004555755	0.000455575	36,46073431	0.009354909	0.003274218	69,59686187	0.004985366	0.000990703	0.006321881	8,281,000	277,998,000
200	Mollo Barat	Oeuban	71,400,000	Swadaya	2	198,317,000	245	0.001941148	0.000679402	245	0.001941148	0.000194115	27,34555073	0.007016182	0.002455664	61,40784372	0.00439877	0.000879754	0.004208934	5,514,000	275,231,000
201	Mollo Barat	Saibait	71,400,000	Swadaya	2	198,317,000	573	0.004539908	0.001589968	573	0.004539908	0.000453991	22,78795894	0.005846818	0.002046386	44,81380819	0.003210069	0.000642014	0.004731359	5,198,000	275,915,000
202	Kok Baun	Lotas	71,400,000	Swadaya	2	198,317,000	89	0.000705152	0.000246803	89	0.000705152	7,05152E-05	3,709879716	0.000951862	0.00033152	66,67068729	0.004775758	0.00095152	0.001605622	2,103,000	271,820,000
203	Kok Baun	Sabnala	71,400,000	Swadaya	2	198,317,000	531	0.004207114	0.001472499	531	0.004207114	0.000420711	8,35862334	0.002144613	0.000756015	64,12935802	0.000593717	0.000585271	0.00466727	4,824,000	274,384,000
204	Kok Baun	Koloto	71,400,000	Swadaya	2	198,317,000	56	0.000443691	0.000155292	56	0.000443691	4,43691E-05	2,73455073	0.000701618	0.000245566	47,84671989	0.003427359	0.000658472	0.001130699	1,481,000	271,198,000
205	Kok Baun	Niti	71,400,000	Swadaya	2	198,317,000	276	0.002186762	0.000763267	276	0.002186762	0.000218676	9,115183577	0.002338727	0.000818555	71,21838744	0.005101519	0.001020304	0.00282290	3,698,000	273,415,000
206	Kok Baun	Obaki	71,400,000	Swadaya	2	198,317,000	218	0.001727225	0.000604529	218	0.001727225	0.000172723	9,73501606	0.002497761	0.000878716	72,2766286	0.005177323	0.001035465	0.002686932	3,520,000	273,237,000
207	Kok Baun	Benehe	71,400,000	Swadaya	2	198,317,000	126	0.000998304	0.000349407	126	0.000998304	9,98304E-05	1,057361295	0.000271292	9,49523E-05	67,98293165	0.004869757	0.000579351	0.001518141	1,989,000	271,206,000
208	Noebana	Noebana	71,400,000	Swadaya	4	238,622,000	295	0.0023373	0.000818055	295	0.0023373	0.00023373	9,115183577	0.002338727	0.000818555	40,72909615	0.002870361	0.000574072	0.002444112	3,202,000	313,224,000
209	Noebana	Fatumnasi	71,400,000	Swadaya	4	238,622,000	420	0.00327682	0.001154689	420	0.00327682	0.000327682	13,39931986	0.003437929	0.001203275	63,4096454	0.004542163	0.000908433	0.003609164	4,728,000	314,750,000
210	Noebana	Suni	71,400,000	Swadaya	3	218,469,000	428	0.003391066	0.001186873	428	0.003391066	0.000339107	8,203665219	0.002104854	0.000736699	57,81618784	0.004141492	0.000828298	0.003090977	4,049,000	293,918,000
211	Noebana	Mella	71,400,000	Swadaya	2	198,317,000	417	0.003303912	0.001156369	417	0.003303912	0.000330391	1,562602899	0.000400925	0.000140324	61,22297878	0.004385528	0.000877106	0.00250419	3,880,000	277,997,000
212	Noebana	Mnelapetu	71,400,000	Swadaya	2	198,317,000	139	0.001101304	0.000385456	139	0.001101304	0.00011013	1,17952174	0.000300693	0.000105243	62,46204084	0.004474284	0.000894857	0.001495866	1,959,000	271,676,000
213	Santian	Santian	71,400,000	Swadaya	4	238,622,000	286	0.002265993	0.000793097	286	0.002265993	0.000226599	5,380773494	0.001382188	0.000483766	44,07437126	0.003157138	0.000631428	0.00213489	2,797,000	312,819,000
214	Santian	Pofi	71,400,000																		

No.	Kecamatan	Nama Desa	Alokasi Dasar	Tingkat Perkembangan Desa	Dusun	Alokasi Siltap	Alokasi Formula														Pagu Alokasi Dana Desa per-Desa
							Jumlah Penduduk			Jumlah Penduduk Miskin			Luas Wilayah			IKG			Total Bobot	Alokasi Formula	
							Jumlah Penduduk	Rasio Jumlah Penduduk	Bobot	Jumlah Penduduk Miskin	Rasio Jumlah Penduduk Miskin	Bobot	Luas Wilayah	Rasio Luas Wilayah	Bobot	Indeks Kesulitan Geografis	Rasio Indeks Kesulitan Geografis	Bobot			
(8)	(9)	(10)	(11)	(12)	(13)	(14)	(15)	(16)	(17)	(18)	(19)	(20)	(21)	(22) = (4) + (7) + (21)							
238	Fautmolo	Bileon	71,400,000	Swadaya	2	198,317,000	519	0.004112064	0.001439222	519	0.004112064	0.000411206	7,434571605	0.001907524	0.000667634	55.40288522	0.003968622	0.000793724	0.003311787	4,338,000	274,055,000
239	Fautmolo	Besle'u	71,400,000	Swadaya	2	198,317,000	329	0.002606684	0.000912339	329	0.002606684	0.000260668	5,298200454	0.001359385	0.000475785	55.95625839	0.004008262	0.000801652	0.002450445	3,210,000	272,927,000
240	Fatukopa	Fatukopa	71,400,000	Swadaya	3	218,469,000	699	0.005538213	0.001938375	699	0.005538213	0.000553821	6,562932176	0.001683884	0.000589359	59.96376073	0.004295327	0.000859065	0.00394062	5,162,000	295,031,000
241	Fatukopa	Besnam	71,400,000	Swadaya	3	218,469,000	88	0.000697229	0.00024403	88	0.000697229	6.97229E-05	3,919528938	0.001005653	0.000351978	69.02950092	0.004944725	0.000588945	0.001654676	2,168,000	292,037,000
242	Fatukopa	Taebone	71,400,000	Swadaya	3	218,469,000	379	0.003002836	0.001050993	379	0.003002836	0.000300284	4,311235476	0.001106155	0.000387154	69.57543375	0.004983831	0.000996766	0.002735197	3,583,000	293,452,000
243	Fatukopa	Nunfutu	71,400,000	Swadaya	2	198,317,000	176	0.001394457	0.00048806	176	0.001394457	0.000139445	5,651413818	0.001450011	0.000507504	67.29812163	0.004820702	0.00096414	0.00209915	2,750,000	272,467,000
244	Fatukopa	Kiki	71,400,000	Swadaya	2	198,317,000	223	0.00176684	0.000618394	223	0.00176684	0.000176684	2,525152207	0.000647891	0.000226762	69.87563164	0.005005335	0.001001067	0.002022907	2,650,000	272,367,000
245	Fatukopa	Elio	71,400,000	Swadaya	2	198,317,000	293	0.002321454	0.000812509	293	0.002321454	0.000232145	3,118352276	0.000800091	0.000280032	66.87441869	0.004790352	0.00095807	0.002282756	2,990,000	272,707,000
246	Fatukopa	Nifulinah	71,400,000	Swadaya	2	198,317,000	237	0.001877763	0.000657217	237	0.001877763	0.000187776	2,494681821	0.000640073	0.000224025	70.17674209	0.005026904	0.001005381	0.0020744	2,717,000	272,434,000
247	Mollo Tengah	Oelbubuk	71,400,000	Swadaya	4	238,622,000	354	0.00280476	0.000981666	354	0.00280476	0.000280476	29,16858745	0.007483927	0.002619374	35.43920779	0.002538583	0.000507717	0.004389233	5,750,000	315,772,000
248	Mollo Tengah	Nekemunifeto	71,400,000	Swadaya	2	198,317,000	277	0.002194685	0.00076814	277	0.002194685	0.000219469	23,6994773	0.00680691	0.002128242	71.26711794	0.00510501	0.001021002	0.004136852	5,419,000	275,136,000
249	Mollo Tengah	Binaus	71,400,000	Swadaya	3	218,469,000	120	0.000950766	0.000332768	120	0.000950766	9.50766E-05	32,81466088	0.008419418	0.002946796	23.62162933	0.001692066	0.000338413	0.003713054	4,864,000	294,733,000
250	Mollo Tengah	Oel'Ekam	71,400,000	Swadaya	2	198,317,000	205	0.001624226	0.000568479	205	0.001624226	0.000162423	10,93822029	0.002806473	0.000982265	50.76988606	0.003636751	0.00072735	0.002440517	3,197,000	272,914,000
251	Mollo Tengah	Kualeu	71,400,000	Swadaya	4	238,622,000	329	0.002606684	0.000912339	329	0.002606684	0.000260668	14,41110524	0.003697528	0.001294135	50.38006656	0.003608828	0.000721766	0.003188908	4,177,000	314,199,000
252	Mollo Tengah	Pika	71,400,000	Swadaya	2	198,317,000	282	0.0022343	0.000782005	282	0.0022343	0.00022343	28,25706909	0.007250054	0.002537519	64.58131842	0.004626092	0.000525218	0.004468173	5,853,000	275,570,000
253	Tobu	Tobu	71,400,000	Swadaya	3	218,469,000	500	0.003961526	0.001386534	500	0.003961526	0.000396153	19,9004436	0.005105954	0.001787084	31.25376162	0.002238771	0.000447754	0.004017525	5,263,000	295,132,000
254	Tobu	Tutem	71,400,000	Swadaya	3	218,469,000	510	0.004040756	0.001414265	510	0.004040756	0.000404076	26,24555328	0.00673395	0.002782067	52.27822067	0.003744796	0.000748959	0.004924182	6,450,000	296,319,000
255	Tobu	Tune	71,400,000	Swadaya	2	198,317,000	612	0.004848907	0.001697118	612	0.004848907	0.000484891	15,67978826	0.00402304	0.001408064	65.48837579	0.004691067	0.000938213	0.004528286	5,932,000	275,649,000
256	Tobu	Bonleu	71,400,000	Swadaya	3	218,469,000	890	0.007051516	0.00246803	890	0.007051516	0.000705152	15,26095888	0.003915579	0.001370453	38.7640314	0.002776747	0.000555349	0.005098984	6,679,000	296,548,000
257	Tobu	Pubasu	71,400,000	Swadaya	2	198,317,000	257	0.002036224	0.000712678	257	0.002036224	0.000203622	4,746070884	0.001217723	0.000426203	38.31492964	0.002744577	0.000548915	0.001891419	2,478,000	272,195,000
258	Tobu	Huetalan	71,400,000	Swadaya	2	198,317,000	245	0.001941148	0.000679402	245	0.001941148	0.000194115	2,887515345	0.000740864	0.000259302	54.58194573	0.003909817	0.000781963	0.001914782	2,508,000	272,225,000
259	Tobu	Saubalan	71,400,000	Swadaya	2	198,317,000	245	0.001941148	0.000679402	245	0.001941148	0.000194115	12,08459185	0.003106063	0.001085211	69.66150479	0.004560204	0.000912041	0.002870768	3,761,000	273,478,000
260	Tobu	Bestobe	71,400,000	Swadaya	2	198,317,000	343	0.002717607	0.000951162	343	0.002717607	0.000271761	6,196652322	0.001589905	0.000556467	54.46550786	0.003901476	0.000780295	0.002559685	3,353,000	273,070,000
261	Nunbena	Lil'ana	71,400,000	Swadaya	2	198,317,000	62	0.000491229	0.00017193	62	0.000491229	4.91229E-05	4,133711311	0.001060478	0.000371167	45.51434241	0.003260286	0.000652057	0.001244278	1,630,000	271,347,000
262	Nunbena	Nunbena	71,400,000	Swadaya	2	198,317,000	344	0.00272553	0.000953935	344	0.00272553	0.000272553	20,13126654	0.005165177	0.001807812	64.411605	0.004613935	0.000922787	0.003957088	5,184,000	274,901,000
263	Nunbena	Noebes'	71,400,000	Swadaya	2	198,317,000	739	0.005855135	0.002049297	739	0.005855135	0.000585513	42,46764029	0.01089612	0.003813646	54.31976311	0.003891036	0.000778207	0.002726663	9,467,000	279,184,000
264	Nunbena	Taneotob	71,400,000	Swadaya	2	198,317,000	593	0.004698369	0.001644429	593	0.004698369	0.000469837	29,16858745	0.007483927	0.002619374	63.25906729	0.004531277	0.000906275	0.005639916	7,388,000	277,105,000
265	Nunbena	Feto Mone	71,400,000	Swadaya	2	198,317,000	172	0.001362765	0.000476968	172	0.001362765	0.000136276	26,85941285	0.006891194	0.002411918	73.84591917	0.005289735	0.001057947	0.004083109	5,349,000	275,066,000
266	Nunbena	Tunbes	71,400,000	Swadaya	2	198,317,000	288	0.002281839	0.000798644	288	0.002281839	0.000228184	11,77187598	0.003020368	0.001057129	74.41362815	0.005330401	0.001066608	0.003150036	4,126,000	273,843,000
<b>Total</b>			<b>18,992,400,000</b>			<b>58,136,689,000</b>	<b>126,214,000</b>	<b>1.000</b>	<b>35%</b>	<b>126,214,000</b>	<b>1.000</b>	<b>10%</b>	<b>3,897,498</b>	<b>1.000</b>	<b>35%</b>	<b>13,960,231</b>	<b>1.000</b>	<b>20%</b>	<b>1.000</b>	<b>1,309,953,000</b>	<b>78,438,937,360</b>

Kontrol Penghitungan	
Pagu Dana Desa Kab. TTS	78,438,937,360
Hasil Perhitungan Pagu Alokasi Dana Desa Kab. TTS	78,438,937,360
Pagu Alokasi Dasar Kab. TTS	18,992,400,000
Hasil Hitung Alokasi Dasar Kab. TTS	18,992,400,000
Pagu Alokasi Siltap Kab. TTS	58,136,689,000
Hasil Hitung Alokasi Siltap Kab. TTS	58,136,689,000
Pagu Alokasi Formula Kab. TTS	1,309,953,000
Hasil Hitung Alokasi Formula Kab. TTS	1,309,953,000
Jumlah Desa	266

Bobot	Alokasi Siltap Per Desa	
JP	35%	Swadaya (2 Dusun) 198,317,000
JPM	10%	Swadaya (3 Dusun) 218,469,000
LW	35%	Swadaya (4 Dusun) 238,622,000
IKG	20%	Swakarya (2 Dusun) 223,738,000
		Swakarya (3 Dusun) 243,890,000
		Swakarya (4 Dusun) 264,042,000

BUPATI TIMOR TENGAH SELATAN,  
  
 E. P. TAHUN

NO	KECAMATAN	DESA	JUMLAH ALOKASI DASAR	JUMLAH ALOKASI SILTAP	JUMLAH ALOKASI FORMULA	TOTAL DANA DESA (Rp.)
1	2	3	4	5	6	8 = 4 + 5 + 6
6.	Amanuban Selatan	1 Pollo	71,400,000	264,042,000	5,730,000	341,067,360
		2 Oekiu	71,400,000	198,317,000	3,989,000	273,706,000
		3 Oebelo	71,400,000	238,622,000	10,279,000	320,301,000
		4 Noemuke	71,400,000	238,622,000	10,184,000	320,206,000
		5 Kiubaat	71,400,000	238,622,000	5,382,000	315,404,000
		6 Linamnutu	71,400,000	238,622,000	5,946,000	315,968,000
		7 Mio	71,400,000	238,622,000	9,264,000	319,286,000
		8 Batnun	71,400,000	218,469,000	4,744,000	294,613,000
		9 Bena	71,400,000	264,042,000	5,107,000	340,549,000
		10 Enoneten	71,400,000	198,317,000	6,501,000	276,218,000
Jumlah			714,000,000	2,336,297,000	67,126,000	3,117,318,360
7.	Amanuban Barat	1 Tublopo	71,400,000	238,622,000	4,636,000	314,658,000
		2 Nulle	71,400,000	238,622,000	8,321,000	318,343,000
		3 Nusa	71,400,000	238,622,000	5,634,000	315,656,000
		4 Mnelalete	71,400,000	243,890,000	7,013,000	322,303,000
		5 Pusu	71,400,000	198,317,000	4,160,000	273,877,000
		6 Tubuhue	71,400,000	238,622,000	4,357,000	314,379,000
		7 Haumenibaki	71,400,000	238,622,000	3,841,000	313,863,000
		8 Nifukani	71,400,000	198,317,000	4,479,000	274,196,000
Jumlah			571,200,000	1,833,634,000	42,441,000	2,447,275,000
8.	Amanatun Selatan	1 Oinlasi	71,400,000	264,042,000	1,559,000	337,001,000
		2 Nunleu	71,400,000	238,622,000	6,240,000	316,262,000
		3 Kokoi	71,400,000	238,622,000	2,722,000	312,744,000
		4 Fenun	71,400,000	238,622,000	5,541,000	315,563,000
		5 Kualau	71,400,000	238,622,000	3,903,000	313,925,000
		6 Lanu	71,400,000	198,317,000	3,586,000	273,303,000
		7 Sunu	71,400,000	238,622,000	4,409,000	314,431,000
		8 Anin	71,400,000	238,622,000	1,732,000	311,754,000
		9 To'i	71,400,000	218,469,000	4,377,000	294,246,000
		10 Nifuleo	71,400,000	218,469,000	3,048,000	292,917,000
		11 Fatulunu	71,400,000	218,469,000	3,157,000	293,026,000
		12 Fae	71,400,000	238,622,000	2,866,000	312,888,000
		13 Netutnana	71,400,000	198,317,000	2,698,000	272,415,000
Jumlah			928,200,000	2,986,437,000	45,838,000	3,960,475,000
9.	Amanatun Utara	1 Lilo	71,400,000	198,317,000	3,738,000	273,455,000
		2 Fotilo	71,400,000	238,622,000	4,517,000	314,539,000
		3 Nasi	71,400,000	238,622,000	3,380,000	313,402,000
		4 Snok	71,400,000	238,622,000	3,486,000	313,508,000
		5 Tumu	71,400,000	238,622,000	5,604,000	315,626,000
		6 Fatuoni	71,400,000	238,622,000	3,818,000	313,840,000
		7 Sono	71,400,000	238,622,000	3,246,000	313,268,000
		8 Tauanas	71,400,000	218,469,000	2,295,000	292,164,000
		9 Muna	71,400,000	198,317,000	2,806,000	272,523,000
Jumlah			642,600,000	2,046,835,000	32,890,000	2,722,325,000
10.	KiE	1 Pili	71,400,000	198,317,000	4,450,000	274,167,000
		2 Palas	71,400,000	238,622,000	7,645,000	317,667,000
		3 Oenai	71,400,000	218,469,000	4,257,000	294,126,000
		4 Belle	71,400,000	238,622,000	6,636,000	316,658,000
		5 Napi	71,400,000	198,317,000	4,688,000	274,405,000
		6 Boti	71,400,000	238,622,000	6,724,000	316,746,000
		7 Fatuulan	71,400,000	238,622,000	5,836,000	315,858,000
		8 Tesiayofanu	71,400,000	218,469,000	5,990,000	295,859,000
		9 Oinlasi	71,400,000	238,622,000	3,521,000	313,543,000
		10 Nekmese	71,400,000	238,622,000	7,297,000	317,319,000
		11 Enonapi	71,400,000	198,317,000	4,945,000	274,662,000
		12 Fatukusi	71,400,000	198,317,000	2,818,000	272,535,000
		13 Naile'u	71,400,000	198,317,000	2,662,000	272,379,000
Jumlah			928,200,000	2,860,255,000	67,469,000	3,855,924,000

2

NO	KECAMATAN	DESA	JUMLAH ALOKASI DASAR	JUMLAH ALOKASI SILTAP	JUMLAH ALOKASI FORMULA	TOTAL DANA DESA (Rp.)
1	2	3	4	5	6	8 = 4 + 5 + 6
11.	Kuanfatu	1 O'lais	71,400,000	198,317,000	5,823,000	275,540,000
		2 Lasi	71,400,000	198,317,000	5,049,000	274,766,000
		3 Kakan	71,400,000	198,317,000	7,458,000	277,175,000
		4 Basmuti	71,400,000	218,469,000	11,307,000	301,176,000
		5 Kusi	71,400,000	198,317,000	8,550,000	278,267,000
		6 Kuanfatu	71,400,000	238,622,000	7,821,000	317,843,000
		7 Kelle	71,400,000	218,469,000	5,271,000	295,140,000
		8 Taupi	71,400,000	198,317,000	3,928,000	273,645,000
		9 Oebo	71,400,000	198,317,000	2,646,000	272,363,000
		10 Kusi Utara	71,400,000	198,317,000	5,237,000	274,954,000
		11 Kelle Tunan	71,400,000	198,317,000	3,828,000	273,545,000
		12 Noebeba	71,400,000	198,317,000	3,302,000	273,019,000
		13 Oehan	71,400,000	198,317,000	3,624,000	273,341,000
Jumlah			928,200,000	2,658,730,000	73,844,000	3,660,774,000
12.	Fatumnasi	1 Nenas	71,400,000	198,317,000	7,563,000	277,280,000
		2 Fatumnasi	71,400,000	238,622,000	8,457,000	318,479,000
		3 Nuapin	71,400,000	218,469,000	10,864,000	300,733,000
		4 Kuannoel	71,400,000	198,317,000	7,376,000	277,093,000
		5 Mutis	71,400,000	198,317,000	3,886,000	273,603,000
Jumlah			357,000,000	1,052,042,000	38,146,000	1,447,188,000
13.	Polen	1 Konbaki	71,400,000	218,469,000	3,661,000	293,530,000
		2 Fatumnutu	71,400,000	218,469,000	3,293,000	293,162,000
		3 Bijeli	71,400,000	218,469,000	8,548,000	298,417,000
		4 Loli	71,400,000	198,317,000	7,537,000	277,254,000
		5 Usapimnasi	71,400,000	198,317,000	4,199,000	273,916,000
		6 Mnesatbubuk	71,400,000	238,622,000	6,699,000	316,721,000
		7 Puna	71,400,000	218,469,000	1,879,000	291,748,000
		8 Laob	71,400,000	218,469,000	5,870,000	295,739,000
		9 Oelnunuh	71,400,000	198,317,000	4,775,000	274,492,000
		10 Balu	71,400,000	198,317,000	3,090,000	272,807,000
		11 Sainoni	71,400,000	198,317,000	5,836,000	275,553,000
Jumlah			785,400,000	2,322,552,000	55,387,000	3,163,339,000
14.	Batu Putih	1 Benlutu	71,400,000	218,469,000	3,601,000	293,470,000
		2 Boentuka	71,400,000	238,622,000	12,039,000	322,061,000
		3 Hane	71,400,000	238,622,000	10,540,000	320,562,000
		4 Oebobo	71,400,000	264,042,000	3,068,000	338,510,000
		5 Tupan	71,400,000	238,622,000	3,127,000	313,149,000
		6 Tuakole	71,400,000	198,317,000	6,107,000	275,824,000
		7 Oehela	71,400,000	198,317,000	3,218,000	272,935,000
Jumlah			499,800,000	1,595,011,000	41,700,000	2,136,511,000
15.	Boking	1 Sabun	71,400,000	238,622,000	5,838,000	315,860,000
		2 Nano	71,400,000	218,469,000	3,783,000	293,652,000
		3 Boking	71,400,000	264,042,000	3,842,000	339,284,000
		4 Baus	71,400,000	238,622,000	5,349,000	315,371,000
		5 Meusin	71,400,000	198,317,000	3,353,000	273,070,000
		6 Leonmeni	71,400,000	238,622,000	3,914,000	313,936,000
		7 Fatu Manufui	71,400,000	198,317,000	3,414,000	273,131,000
Jumlah			499,800,000	1,595,011,000	29,493,000	2,124,304,000
16.	Toianas	1 Toianas	71,400,000	238,622,000	4,132,000	314,154,000
		2 Skinu	71,400,000	238,622,000	3,919,000	313,941,000
		3 Oeleu	71,400,000	238,622,000	2,434,000	312,456,000
		4 Sambet	71,400,000	238,622,000	6,283,000	316,305,000
		5 Bokong	71,400,000	198,317,000	2,747,000	272,464,000
		6 Tuataum	71,400,000	238,622,000	4,917,000	314,939,000
		7 Lobus	71,400,000	218,469,000	5,104,000	294,973,000
		8 Noeolin	71,400,000	198,317,000	2,779,000	272,496,000
		9 Milli	71,400,000	198,317,000	2,655,000	272,372,000
Jumlah			642,600,000	2,006,530,000	34,970,000	2,684,100,000
17.	Nunkolo	1 Op	71,400,000	218,469,000	5,549,000	295,418,000
		2 Sahan	71,400,000	238,622,000	7,471,000	317,493,000
		3 Nenoat	71,400,000	218,469,000	7,761,000	297,630,000
		4 Hoineno	71,400,000	218,469,000	7,966,000	297,835,000
		5 Nunkolo	71,400,000	218,469,000	3,999,000	293,868,000

NO	KECAMATAN	DESA	JUMLAH ALOKASI DASAR	JUMLAH ALOKASI SILTAP	JUMLAH ALOKASI FORMULA	TOTAL DANA DESA (Rp.)
1	2	3	4	5	6	8 = 4 + 5 + 6
11.	Kuanfatu	1 O'lais	71,400,000	198,317,000	5,823,000	275,540,000
		2 Lasi	71,400,000	198,317,000	5,049,000	274,766,000
		3 Kakan	71,400,000	198,317,000	7,458,000	277,175,000
		4 Basmuti	71,400,000	218,469,000	11,307,000	301,176,000
		5 Kusi	71,400,000	198,317,000	8,550,000	278,267,000
		6 Kuanfatu	71,400,000	238,622,000	7,821,000	317,843,000
		7 Kelle	71,400,000	218,469,000	5,271,000	295,140,000
		8 Taupi	71,400,000	198,317,000	3,928,000	273,645,000
		9 Oebo	71,400,000	198,317,000	2,646,000	272,363,000
		10 Kusi Utara	71,400,000	198,317,000	5,237,000	274,954,000
		11 Kelle Tunan	71,400,000	198,317,000	3,828,000	273,545,000
		12 Noebeba	71,400,000	198,317,000	3,302,000	273,019,000
		13 Oehan	71,400,000	198,317,000	3,624,000	273,341,000
Jumlah			928,200,000	2,658,730,000	73,844,000	3,660,774,000
12.	Fatumnasi	1 Nenas	71,400,000	198,317,000	7,563,000	277,280,000
		2 Fatumnasi	71,400,000	238,622,000	8,457,000	318,479,000
		3 Nuapin	71,400,000	218,469,000	10,864,000	300,733,000
		4 Kuannoel	71,400,000	198,317,000	7,376,000	277,093,000
		5 Mutis	71,400,000	198,317,000	3,886,000	273,603,000
Jumlah			357,000,000	1,052,042,000	38,146,000	1,447,188,000
13.	Polen	1 Konbaki	71,400,000	218,469,000	3,661,000	293,530,000
		2 Fatumnutu	71,400,000	218,469,000	3,293,000	293,162,000
		3 Bijeli	71,400,000	218,469,000	8,548,000	298,417,000
		4 Loli	71,400,000	198,317,000	7,537,000	277,254,000
		5 Usapimnasi	71,400,000	198,317,000	4,199,000	273,916,000
		6 Mnesatbubuk	71,400,000	238,622,000	6,699,000	316,721,000
		7 Puna	71,400,000	218,469,000	1,879,000	291,748,000
		8 Laob	71,400,000	218,469,000	5,870,000	295,739,000
		9 Oelnunuh	71,400,000	198,317,000	4,775,000	274,492,000
		10 Balu	71,400,000	198,317,000	3,090,000	272,807,000
		11 Sainoni	71,400,000	198,317,000	5,836,000	275,553,000
Jumlah			785,400,000	2,322,552,000	55,387,000	3,163,339,000
14.	Batu Putih	1 Benlutu	71,400,000	218,469,000	3,601,000	293,470,000
		2 Boentuka	71,400,000	238,622,000	12,039,000	322,061,000
		3 Hane	71,400,000	238,622,000	10,540,000	320,562,000
		4 Oebobo	71,400,000	264,042,000	3,068,000	338,510,000
		5 Tupan	71,400,000	238,622,000	3,127,000	313,149,000
		6 Tuakole	71,400,000	198,317,000	6,107,000	275,824,000
		7 Oehela	71,400,000	198,317,000	3,218,000	272,935,000
Jumlah			499,800,000	1,595,011,000	41,700,000	2,136,511,000
15.	Boking	1 Sabun	71,400,000	238,622,000	5,838,000	315,860,000
		2 Nano	71,400,000	218,469,000	3,783,000	293,652,000
		3 Boking	71,400,000	264,042,000	3,842,000	339,284,000
		4 Baus	71,400,000	238,622,000	5,349,000	315,371,000
		5 Meusin	71,400,000	198,317,000	3,353,000	273,070,000
		6 Leonmeni	71,400,000	238,622,000	3,914,000	313,936,000
		7 Fatu Manufui	71,400,000	198,317,000	3,414,000	273,131,000
Jumlah			499,800,000	1,595,011,000	29,493,000	2,124,304,000
16.	Toianas	1 Toianas	71,400,000	238,622,000	4,132,000	314,154,000
		2 Skinu	71,400,000	238,622,000	3,919,000	313,941,000
		3 Oeleu	71,400,000	238,622,000	2,434,000	312,456,000
		4 Sambet	71,400,000	238,622,000	6,283,000	316,305,000
		5 Bokong	71,400,000	198,317,000	2,747,000	272,464,000
		6 Tuataum	71,400,000	238,622,000	4,917,000	314,939,000
		7 Lobus	71,400,000	218,469,000	5,104,000	294,973,000
		8 Noeolin	71,400,000	198,317,000	2,779,000	272,496,000
		9 Milli	71,400,000	198,317,000	2,655,000	272,372,000
Jumlah			642,600,000	2,006,530,000	34,970,000	2,684,100,000
17.	Nunkolo	1 Op	71,400,000	218,469,000	5,549,000	295,418,000
		2 Sahan	71,400,000	238,622,000	7,471,000	317,493,000
		3 Nenoat	71,400,000	218,469,000	7,761,000	297,630,000
		4 Hoineno	71,400,000	218,469,000	7,966,000	297,835,000
		5 Nunkolo	71,400,000	218,469,000	3,999,000	293,868,000

NO	KECAMATAN	DESA	JUMLAH ALOKASI DASAR	JUMLAH ALOKASI SILTAP	JUMLAH ALOKASI FORMULA	TOTAL DANA DESA (Rp.)
1	2	3	4	5	6	8 = 4 + 5 + 6
		6 Saenam	71,400,000	238,622,000	3,970,000	313,992,000
		7 Fat	71,400,000	198,317,000	3,471,000	273,188,000
		8 Haumeni	71,400,000	238,622,000	6,311,000	316,333,000
		9 Putun	71,400,000	218,469,000	3,259,000	293,128,000
		Jumlah	642,600,000	2,006,528,000	49,757,000	2,698,885,000
18.	Oenino	1 Neke	71,400,000	198,317,000	3,885,000	273,602,000
		2 Pene Utara	71,400,000	238,622,000	5,651,000	315,673,000
		3 Noinoni	71,400,000	238,622,000	4,150,000	314,172,000
		4 Hoi	71,400,000	218,469,000	6,960,000	296,829,000
		5 Niki-Niki Un	71,400,000	198,317,000	3,813,000	273,530,000
		6 Oenino	71,400,000	198,317,000	3,092,000	272,809,000
		7 Abi	71,400,000	198,317,000	3,558,000	273,275,000
		Jumlah	499,800,000	1,488,981,000	31,109,000	2,019,890,000
19.	Kolbano	1 Kolbano	71,400,000	223,738,000	4,952,000	300,090,000
		2 Noesiu	71,400,000	198,317,000	3,642,000	273,359,000
		3 Pene Selatan	71,400,000	218,469,000	6,031,000	295,900,000
		4 Oetuke	71,400,000	238,622,000	6,965,000	316,987,000
		5 Babuin	71,400,000	238,622,000	6,884,000	316,906,000
		6 Oeleu	71,400,000	238,622,000	7,361,000	317,383,000
		7 Se'i	71,400,000	218,469,000	5,034,000	294,903,000
		8 Nununamat	71,400,000	238,622,000	8,781,000	318,803,000
		9 Pana	71,400,000	218,469,000	5,091,000	294,960,000
		10 Haunobenak	71,400,000	198,317,000	5,333,000	275,050,000
		11 Ofu	71,400,000	238,622,000	4,967,000	314,989,000
		12 Spaha	71,400,000	198,317,000	2,047,000	271,764,000
		Jumlah	856,800,000	2,667,206,000	67,088,000	3,591,094,000
20.	Kot'olin	1 Kot'olin	71,400,000	238,622,000	8,354,000	318,376,000
		2 Nunbena	71,400,000	218,469,000	4,249,000	294,118,000
		3 Fatuat	71,400,000	218,469,000	7,204,000	297,073,000
		4 Hoibeti	71,400,000	218,469,000	4,393,000	294,262,000
		5 Nualunat	71,400,000	218,469,000	5,961,000	295,830,000
		6 Binenok	71,400,000	198,317,000	4,790,000	274,507,000
		7 Panite	71,400,000	198,317,000	4,170,000	273,887,000
		8 O'Obibi	71,400,000	198,317,000	5,199,000	274,916,000
		Jumlah	571,200,000	1,707,449,000	44,320,000	2,322,969,000
21.	Kualin	1 Kualin	71,400,000	238,622,000	8,500,000	318,522,000
		2 Oni	71,400,000	198,317,000	6,454,000	276,171,000
		3 Nunusunu	71,400,000	238,622,000	12,609,000	322,631,000
		4 Tuapakas	71,400,000	238,622,000	8,182,000	318,204,000
		5 Toineke	71,400,000	238,622,000	8,684,000	318,706,000
		6 Tuafanu	71,400,000	238,622,000	10,810,000	320,832,000
		7 Kiufatu	71,400,000	238,622,000	12,710,000	322,732,000
		8 Oemaman	71,400,000	198,317,000	4,598,000	274,315,000
		Jumlah	571,200,000	1,828,366,000	72,547,000	2,472,113,000
22.	Mollo Barat	1 Bes'ana	71,400,000	238,622,000	9,988,000	320,010,000
		2 Fatukoko	71,400,000	238,622,000	6,410,000	316,432,000
		3 Koa	71,400,000	198,317,000	8,281,000	277,998,000
		4 Oeuban	71,400,000	198,317,000	5,514,000	275,231,000
		5 Salbait	71,400,000	198,317,000	6,198,000	275,915,000
		Jumlah	357,000,000	1,072,195,000	36,391,000	1,465,586,000
23.	Kokbaun	1 Lotas	71,400,000	198,317,000	2,103,000	271,820,000
		2 Sapnala	71,400,000	198,317,000	4,667,000	274,384,000
		3 Kol'oto	71,400,000	198,317,000	1,481,000	271,198,000
		4 Niti	71,400,000	198,317,000	3,698,000	273,415,000
		5 O'baki	71,400,000	198,317,000	3,520,000	273,237,000
		6 Benahe	71,400,000	198,317,000	1,989,000	271,706,000
		Jumlah	428,400,000	1,189,902,000	17,458,000	1,635,760,000

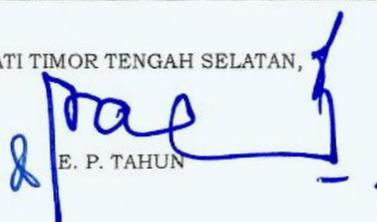
2

NO	KECAMATAN	DESA	JUMLAH ALOKASI DASAR	JUMLAH ALOKASI SILTAP	JUMLAH ALOKASI FORMULA	TOTAL DANA DESA (Rp.)
1	2	3	4	5	6	8 = 4 + 5 + 6
		6 Saenam	71,400,000	238,622,000	3,970,000	313,992,000
		7 Fat	71,400,000	198,317,000	3,471,000	273,188,000
		8 Haumeni	71,400,000	238,622,000	6,311,000	316,333,000
		9 Putun	71,400,000	218,469,000	3,259,000	293,128,000
		Jumlah	642,600,000	2,006,528,000	49,757,000	2,698,885,000
18.	Oenino	1 Neke	71,400,000	198,317,000	3,885,000	273,602,000
		2 Pene Utara	71,400,000	238,622,000	5,651,000	315,673,000
		3 Noinoni	71,400,000	238,622,000	4,150,000	314,172,000
		4 Hoi	71,400,000	218,469,000	6,960,000	296,829,000
		5 Niki-Niki Un	71,400,000	198,317,000	3,813,000	273,530,000
		6 Oenino	71,400,000	198,317,000	3,092,000	272,809,000
		7 Abi	71,400,000	198,317,000	3,558,000	273,275,000
		Jumlah	499,800,000	1,488,981,000	31,109,000	2,019,890,000
19.	Kolbano	1 Kolbano	71,400,000	223,738,000	4,952,000	300,090,000
		2 Noesiu	71,400,000	198,317,000	3,642,000	273,359,000
		3 Pene Selatan	71,400,000	218,469,000	6,031,000	295,900,000
		4 Oetuke	71,400,000	238,622,000	6,965,000	316,987,000
		5 Babuin	71,400,000	238,622,000	6,884,000	316,906,000
		6 Oeleu	71,400,000	238,622,000	7,361,000	317,383,000
		7 Se'i	71,400,000	218,469,000	5,034,000	294,903,000
		8 Nununamat	71,400,000	238,622,000	8,781,000	318,803,000
		9 Pana	71,400,000	218,469,000	5,091,000	294,960,000
		10 Haunobenak	71,400,000	198,317,000	5,333,000	275,050,000
		11 Ofu	71,400,000	238,622,000	4,967,000	314,989,000
		12 Spaha	71,400,000	198,317,000	2,047,000	271,764,000
		Jumlah	856,800,000	2,667,206,000	67,088,000	3,591,094,000
20.	Kot'olin	1 Kot'olin	71,400,000	238,622,000	8,354,000	318,376,000
		2 Nunbena	71,400,000	218,469,000	4,249,000	294,118,000
		3 Fatuat	71,400,000	218,469,000	7,204,000	297,073,000
		4 Hoibeti	71,400,000	218,469,000	4,393,000	294,262,000
		5 Nualunat	71,400,000	218,469,000	5,961,000	295,830,000
		6 Binenok	71,400,000	198,317,000	4,790,000	274,507,000
		7 Panite	71,400,000	198,317,000	4,170,000	273,887,000
		8 O'Obibi	71,400,000	198,317,000	5,199,000	274,916,000
		Jumlah	571,200,000	1,707,449,000	44,320,000	2,322,969,000
21.	Kualin	1 Kualin	71,400,000	238,622,000	8,500,000	318,522,000
		2 Oni	71,400,000	198,317,000	6,454,000	276,171,000
		3 Nunusunu	71,400,000	238,622,000	12,609,000	322,631,000
		4 Tuapakas	71,400,000	238,622,000	8,182,000	318,204,000
		5 Toineke	71,400,000	238,622,000	8,684,000	318,706,000
		6 Tuafanu	71,400,000	238,622,000	10,810,000	320,832,000
		7 Kiufatu	71,400,000	238,622,000	12,710,000	322,732,000
		8 Oemaman	71,400,000	198,317,000	4,598,000	274,315,000
		Jumlah	571,200,000	1,828,366,000	72,547,000	2,472,113,000
22.	Mollo Barat	1 Bes'ana	71,400,000	238,622,000	9,988,000	320,010,000
		2 Fatukoko	71,400,000	238,622,000	6,410,000	316,432,000
		3 Koa	71,400,000	198,317,000	8,281,000	277,998,000
		4 Oeuban	71,400,000	198,317,000	5,514,000	275,231,000
		5 Salbait	71,400,000	198,317,000	6,198,000	275,915,000
		Jumlah	357,000,000	1,072,195,000	36,391,000	1,465,586,000
23.	Kokbaun	1 Lotas	71,400,000	198,317,000	2,103,000	271,820,000
		2 Sapnala	71,400,000	198,317,000	4,667,000	274,384,000
		3 Kol'oto	71,400,000	198,317,000	1,481,000	271,198,000
		4 Niti	71,400,000	198,317,000	3,698,000	273,415,000
		5 O'baki	71,400,000	198,317,000	3,520,000	273,237,000
		6 Benahe	71,400,000	198,317,000	1,989,000	271,706,000
		Jumlah	428,400,000	1,189,902,000	17,458,000	1,635,760,000

2

NO	KECAMATAN	DESA	JUMLAH ALOKASI DASAR	JUMLAH ALOKASI SILTAP	JUMLAH ALOKASI FORMULA	TOTAL DANA DESA (Rp.)
1	2	3	4	5	6	8 = 4 + 5 + 6
31.	Tobu	1 Tobu	71,400,000	218,469,000	5,263,000	295,132,000
		2 Tutem	71,400,000	218,469,000	6,450,000	296,319,000
		3 Tune	71,400,000	198,317,000	5,932,000	275,649,000
		4 Bonleu	71,400,000	218,469,000	6,679,000	296,548,000
		5 Pubasu	71,400,000	198,317,000	2,478,000	272,195,000
		6 Huetalan	71,400,000	198,317,000	2,508,000	272,225,000
		7 Saubalan	71,400,000	198,317,000	3,761,000	273,478,000
		8 Bestobe	71,400,000	198,317,000	3,353,000	273,070,000
		Jumlah	571,200,000	1,646,992,000	36,424,000	2,254,616,000
32.	Nunbena	1 Li'ana	71,400,000	198,317,000	1,630,000	271,347,000
		2 Nunbena	71,400,000	198,317,000	5,184,000	274,901,000
		3 Noebesi	71,400,000	198,317,000	9,467,000	279,184,000
		4 Taneotob	71,400,000	198,317,000	7,388,000	277,105,000
		5 Feto Mone	71,400,000	198,317,000	5,349,000	275,066,000
		6 Tunbes	71,400,000	198,317,000	4,126,000	273,843,000
		Jumlah	428,400,000	1,189,902,000	33,144,000	1,651,446,000
		Total	18,992,400,000	58,136,689,000	1,309,953,000	78,438,937,360

BUPATI TIMOR TENGAH SELATAN,



E. P. TAHUN



NO	KECAMATAN	DESA	JUMLAH ALOKASI DASAR	JUMLAH ALOKASI SILTAP	JUMLAH ALOKASI FORMULA	TOTAL DANA DESA (Rp.)
1	2	3	4	5	6	8 = 4 + 5 + 6
24.	Noebana	1 Noebana	71,400,000	238,622,000	3,202,000	313,224,000
		2 Fatumnasi	71,400,000	238,622,000	4,728,000	314,750,000
		3 Suni	71,400,000	218,469,000	4,049,000	293,918,000
		4 Mella	71,400,000	198,317,000	3,280,000	272,997,000
		5 Mnelapetu	71,400,000	198,317,000	1,959,000	271,676,000
Jumlah			357,000,000	1,092,347,000	17,218,000	1,466,565,000
25.	Santian	1 Santian	71,400,000	238,622,000	2,797,000	312,819,000
		2 Poli	71,400,000	238,622,000	5,056,000	315,078,000
		3 Manufui	71,400,000	198,317,000	3,718,000	273,435,000
		4 Nenotes	71,400,000	238,622,000	2,981,000	313,003,000
		5 Naifatu	71,400,000	198,317,000	1,826,000	271,543,000
Jumlah			357,000,000	1,112,500,000	16,378,000	1,485,878,000
26.	Noebaba	1 Naip	71,400,000	198,317,000	4,314,000	274,031,000
		2 Fatutnana	71,400,000	198,317,000	4,859,000	274,576,000
		3 Oepliki	71,400,000	218,469,000	6,690,000	296,559,000
		4 Oe'ekam	71,400,000	238,622,000	7,894,000	317,916,000
		5 Teas	71,400,000	238,622,000	5,121,000	315,143,000
		6 Oebaki	71,400,000	238,622,000	5,150,000	315,172,000
		7 Eno Nabuasa	71,400,000	198,317,000	3,271,000	272,988,000
Jumlah			499,800,000	1,529,286,000	37,299,000	2,066,385,000
27.	Kuatnana	1 Tetaf	71,400,000	243,890,000	8,795,000	324,085,000
		2 Naukae	71,400,000	243,890,000	6,987,000	322,277,000
		3 Supul	71,400,000	238,622,000	3,996,000	314,018,000
		4 Lakat	71,400,000	238,622,000	5,717,000	315,739,000
		5 Enoneontes	71,400,000	218,469,000	5,096,000	294,965,000
		6 O'of	71,400,000	238,622,000	9,099,000	319,121,000
		7 Tubmonas	71,400,000	218,469,000	7,206,000	297,075,000
		8 Oe Ue	71,400,000	198,317,000	3,611,000	273,328,000
Jumlah			571,200,000	1,838,901,000	50,507,000	2,460,608,000
28.	Fautmolo	1 Silu	71,400,000	198,317,000	3,902,000	273,619,000
		2 Nunuhkniti	71,400,000	218,469,000	4,119,000	293,988,000
		3 Kaeneno	71,400,000	198,317,000	3,156,000	272,873,000
		4 Oeleon	71,400,000	218,469,000	3,769,000	293,638,000
		5 Tunis	71,400,000	198,317,000	4,703,000	274,420,000
		6 Bileon	71,400,000	198,317,000	4,338,000	274,055,000
		7 Besle'u	71,400,000	198,317,000	3,210,000	272,927,000
Jumlah			499,800,000	1,428,523,000	27,197,000	1,955,520,000
29.	Fatukopa	1 Fatukopa	71,400,000	218,469,000	5,162,000	295,031,000
		2 Besnam	71,400,000	218,469,000	2,168,000	292,037,000
		3 Taebone	71,400,000	218,469,000	3,583,000	293,452,000
		4 Nunfutu	71,400,000	198,317,000	2,750,000	272,467,000
		5 Kiki	71,400,000	198,317,000	2,650,000	272,367,000
		6 Ello	71,400,000	198,317,000	2,990,000	272,707,000
		7 Nifulinah	71,400,000	198,317,000	2,717,000	272,434,000
Jumlah			499,800,000	1,448,675,000	22,020,000	1,970,495,000
30.	Mollo Tengah	1 Oelbubuk	71,400,000	238,622,000	5,750,000	315,772,000
		2 Nekemunifeto	71,400,000	198,317,000	5,419,000	275,136,000
		3 Binaus	71,400,000	218,469,000	4,864,000	294,733,000
		4 Oel'Ekam	71,400,000	198,317,000	3,197,000	272,914,000
		5 Kualau	71,400,000	238,622,000	4,177,000	314,199,000
		6 Pika	71,400,000	198,317,000	5,853,000	275,570,000
Jumlah			428,400,000	1,290,664,000	29,260,000	1,748,324,000

8